



# Polcar B2B

## Katalog internetowy

---

Pierwsze logowanie i dostępne funkcje



**58 671-16-80    501-282-362**

ul. Grunwaldzka 51, 84-230 Rumia

[www.dk.moto-partner.com](http://www.dk.moto-partner.com)

[www.fb.com/DKLogisticsRumia](https://www.facebook.com/DKLogisticsRumia)

## Spis treści

1. Kto może uzyskać dostęp do katalogu B2B Polcar?.....	1
2. Jak uzyskać dostęp do katalogu? .....	1
3. Pierwsze logowanie – na co zwrócić uwagę? .....	2
4. Jak sprawdzić czy jestem zalogowany? .....	3
5. Jak sprawdzić dane i ustawienia konta przypisanego do loginu?.....	4
6. Jak ponownie się zalogować? .....	5
7. Sprawdź dane Twojego dystrybutora, dane Opiekuna handlowego i sprzedażowego. ....	6
8. Wyszukiwanie części - jak szukać? .....	7
9. Jak modyfikować ustawienia cen dla swojego loginu? .....	11
10. Jak na chwilę wyłączyć widoczność cen wyjściowych mojej firmy? .....	15
11. Jak szybko podejrzeć moje ceny wyjściowe? .....	15
12. Jak sprawdzić, z których magazynów pokazywane są dostępne produkty? .....	16
13. Sortowanie i filtrowanie wyników. ....	17
14. Dodawanie do koszyka i zmienianie zamawianej ilości .....	18
15. Składanie zamówień.....	19
16. Przeglądanie zamówień.....	21
17. Przeglądanie salda płatności – dostępne opcjonalnie .....	22
18. Dokumenty – przeglądanie – dostępne opcjonalnie .....	23
19. Nowości, Promocje i inne. ....	24
Indeks zdjęć .....	25

Szanowny Kliencie,

postanowiliśmy uzupełnić internetowy przegląd oferty Polcar o funkcje biznesowe znane z elektronicznego katalogu eCar – tworząc strefę B2B. W ten sposób powstał **internetowy katalog Polcar B2B**. Dzięki temu po otrzymaniu loginu i samodzielnym zdefiniowaniu hasła otrzymasz m.in. możliwość składania zamówień i ich przeglądania za pośrednictwem przeglądarek internetowych.

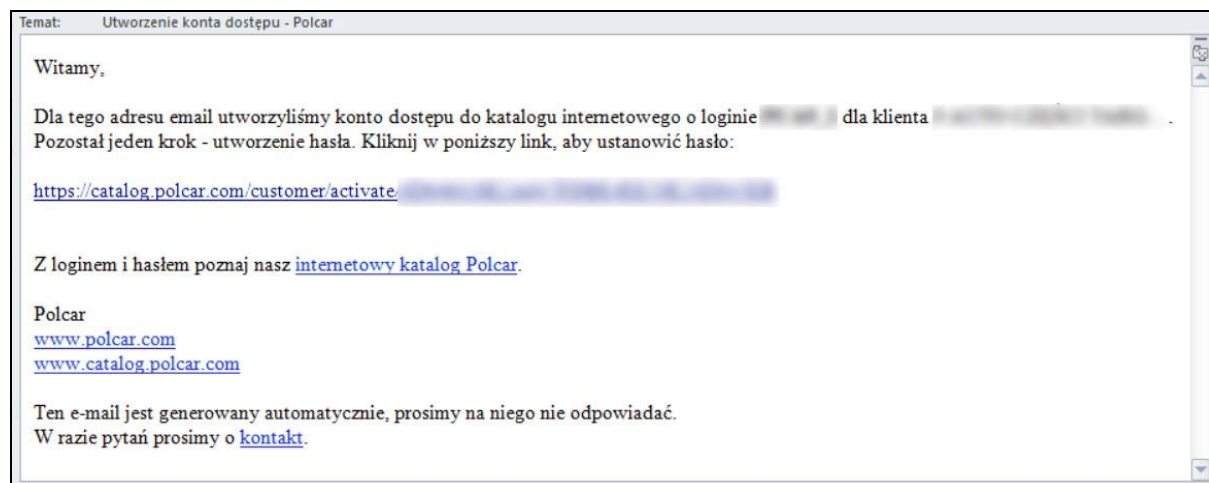
**Zainteresowany?** No to zaczynamy.

## 1. Kto może uzyskać dostęp do katalogu B2B Polcar?

Zarejestrowani *klienci biznesowi Polcar* oraz wkrótce *klienci partnerów biznesowych Polcar*, posiadający zainstalowane aktualne przeglądarki internetowe.

## 2. Jak uzyskać dostęp do katalogu?

Skontaktuj się z *Opiekunem handlowym Dystrybutora Polcar*, który zweryfikuje dane kontaktowe klienta, ewentualnie poprosi o ich uzupełnienie. Wymagany jest *adres email* oraz *imię i nazwisko użytkownika*. Następnie Opiekun prześle, na adres email przypisany do tego kontaktu klienta, email z nadanym systemowo loginem oraz linkiem do ustanowienia silnego hasła w celu aktywacji konta. Pamiętaj, że link aktywny jest przez 48 godzin, ale wygaśnie także wtedy, gdy zostanie po raz pierwszy użyty.



Zdj.1. Email z loginem i linkiem do ustanowienia silnego hasła.

Skorzystaj z personalizowanego linku w powyższym emailu i ustal silne hasło.

**Nazwa dystrybutora** **Polcar** Autoryzowana Sieć Handlowa

MENU PORÓWNIANIA (0) SCHOWEK (0) KONTAKT

Wróć do katalogu

### Aktywacja konta

W celu aktywacji konta należy nadać hasło dostępu do niego.

Hasło

Potwierdź hasło

Aktywuj

Zdj.2. Aktywacja konta i ustanowienie hasła.

**Ważne aby każdy Użytkownik z Twojej firmy posiadał własny login i hasło do składania zamówień.** Dzięki uprawnieniom Użytkownicy – upoważnieni przez osoby uprawnione w Twojej firmie – będą mogli dodatkowo m.in. przeglądać zamówienia ze wszystkich loginów ze swojego numeru klienta.

### 3. Pierwsze logowanie – na co zwrócić uwagę?

Gdy masz już login i nadałeś hasło – czas na pierwsze logowanie... W przeglądarce internetowej przejdź na adres <https://catalog.polcar.com/polcar/login> lub skorzystaj z linku do katalogu z powyższego, otrzymanego wcześniej, emaila. Przycisk logowania znajduje się w górnym menu, a także na dolnym pasku strony. W oknie *Strefa logowania klientów biznesowych* wpisz swój login i hasło. Podczas pierwszego logowania zostaniesz poproszony o wskazanie zgód, zapoznanie się z Regulaminem i zatwierdzenie swojego wyboru.

**Nazwa dystrybutora** **Polcar** Autoryzowana Sieć Handlowa

MENU PORÓWNIANIA (0) SCHOWEK (0) KONTAKT

Wróć do katalogu

**Lokalizacja 1. logowania**

### Strefa logowania klientów biznesowych

Strefa logowania dostępna jest dla zarejestrowanych klientów biznesowych.

Login

Hasło

☒ Nie wylogowuj mnie

Zaloguj Nie pamiętasz hasła?

**Lokalizacja 2. logowania**

Polcar PPH  
Główne informacje  
Oznaczenia jakości  
Praca  
Kontakt

Dystrybucja  
Mapa ASH

Przydatne informacje  
Polityka prywatności Polcar PPH  
Klauzula informacyjna Polcar PPH  
Regulamin serwisu internetowego  
Pliki cookies – informacja

Wyszukaj  
Znajdź numer

Strefa B2B – zaloguj Wybierz wersję językową: Polski English Kontakt ASH

Zdj.3. Przyciski logowania.

**Twoje zgody**

☒ Wyrażam zgodę na przetwarzanie danych osobowych przez Polcar PPH w celu prezentacji oferty i przesyłania informacji handlowych związanych z oferowanymi produktami. Wiem, że Polcar PPH jako Administrator danych przechowuje je zgodnie z Polityką Prywatności i mam prawo do dostępu do danych, sprostowania, usunięcia lub ograniczenia przetwarzania, prawo sprzeciwu, prawo wniesienia skargi do organu nadzorczego lub przeniesienia danych. Zgodnie z Polityką Prywatności moje dane będą przechowywane do chwili wycofania zgody. Zostałem poinformowany, że treść Polityki Prywatności znajduje się na stronie [www.polcar.com](http://www.polcar.com)

☒ Wyrażam zgodę na przetwarzanie danych osobowych przez Polcar PPH w celu obsługi zamówień. Wiem, że Polcar PPH jako Administrator danych przechowuje je zgodnie z Polityką Prywatności i mam prawo do dostępu do danych, sprostowania, usunięcia lub ograniczenia przetwarzania, prawo sprzeciwu, prawo wniesienia skargi do organu nadzorczego lub przeniesienia danych. Zgodnie z Polityką Prywatności moje dane będą przechowywane do chwili wycofania zgody. Zostałem poinformowany, że treść Polityki Prywatności znajduje się na stronie [www.polcar.com](http://www.polcar.com)

☒ Wyrażam zgodę na przetwarzanie danych osobowych zawartych w formularzu zapytania przez Polcar PPH w celu obsługi zapytania. Wiem, że Polcar PPH jako Administrator danych przechowuje je zgodnie z Polityką Prywatności ([www.polcar.com](http://www.polcar.com)) i mam prawo do dostępu do danych, sprostowania, usunięcia lub ograniczenia przetwarzania, prawo sprzeciwu, prawo wniesienia skargi do organu nadzorczego lub przeniesienia danych. Zgodnie z Polityką Prywatności moje dane zostaną zanonimizowane po 30 dniach.

☒ Wyrażam zgodę na przetwarzanie danych osobowych przez Polcar PPH w celu przesyłania informacji o promocjach oraz informacji handlowych poprzez wiadomości e-mail. Wiem, że Polcar PPH jako Administrator danych przechowuje je zgodnie z Polityką Prywatności i mam prawo do dostępu do danych, sprostowania, usunięcia lub ograniczenia przetwarzania, prawo sprzeciwu, prawo wniesienia skargi do organu nadzorczego lub przeniesienia danych. Zgodnie z Polityką Prywatności moje dane będą przechowywane do chwili wycofania zgody. Zostałem poinformowany, że treść Polityki Prywatności znajduje się na stronie [www.polcar.com](http://www.polcar.com)

Zgody oznaczone znakiem ★ są wymagane.

[Zapisz](#)

Zdj.4. Twoje zgody

## 4. Jak sprawdzę czy jestem zalogowany?

Łatwo rozpoznasz podstawowe różnice w wyglądzie strefy B2B – po zalogowaniu pojawią się: *logo B2B* (1), *niebieski pasek m.in. z nazwą Loginu* (2), *oko* (3), *panel klienta* (4), *ceny* (5), *dodawanie do koszyka* (6).

The screenshot shows the B2B portal interface with the following elements highlighted by numbered callouts:

- 1:** B2B logo.
- 2:** Blue header bar with the text "Jesteś zalogowany jako: PC" and a user profile icon.
- 3:** User profile icon (eye symbol).
- 4:** "Panel klienta" (Client Panel) link.
- 5:** Price information box showing "Cena (Netto/Brutto) Dedykowane (i) 159,45 / 196,12 zł".
- 6:** "Dodaj do koszyka" (Add to cart) button.

The interface also shows a search bar, navigation menu, and product details for a Renault Megane I (A) 95-02, specifically the front bumper (600701 - Błotnik przedni).

Zdj.5. Elementy wyróżniające wygląd strefy zalogowania.

## 5. Jak sprawdzić dane i ustawienia konta przypisanego do loginu?

A. Sprawdź informację o Loginie na niebieskim pasku umieszczonym w górnej części okna przeglądarki internetowej.



Zdj.6. Informacja o Loginie.

B. Wejdź do *Panelu Klienta* i sprawdź dane, oraz ustawienia dla Loginu.



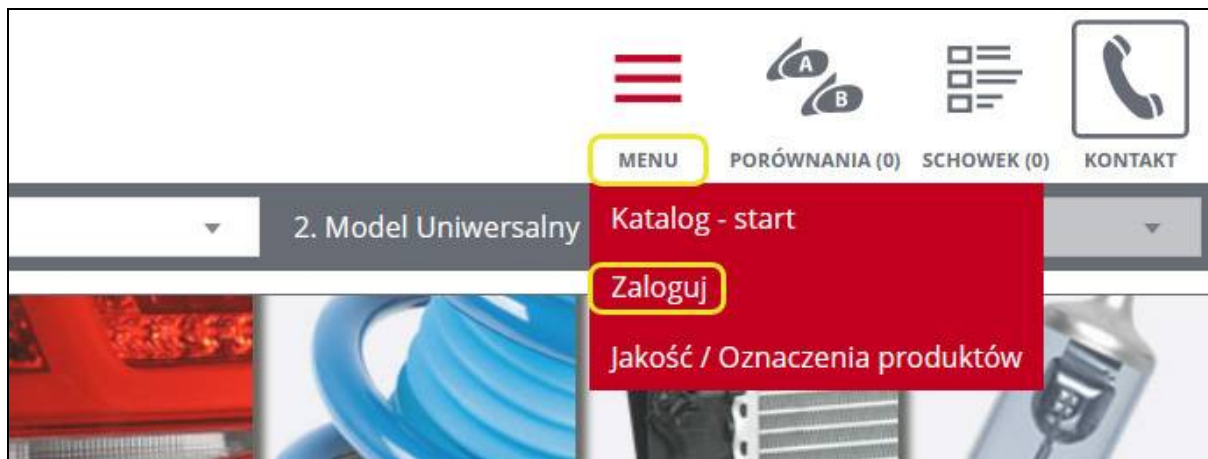
Zdj.7. Dane klienta i dane konta.



## 6. Jak ponownie się zalogować?

Wejdź na adres [catalog.polcar.com](http://catalog.polcar.com):

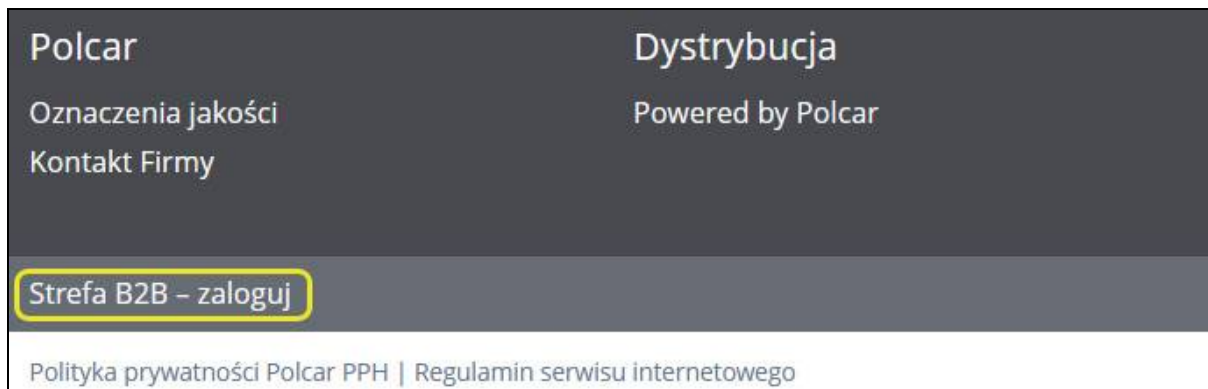
A. Znajdź w Menu strony *Zaloguj*.



Zdj.8. Przycisk "zaloguj" w Menu głównym.

lub

B. Znajdź w stopce strony „*Strefa B2B – zaloguj*”.



Zdj.9. Przycisk "zaloguj" w stopce strony.

lub

C. Skorzystaj z linku do strony logowania [catalog.polcar.com/polcar/login](http://catalog.polcar.com/polcar/login) (utwórz z linku skrót na pulpicie twojego komputera lub dodaj adres do ulubionych w Twoim urządzeniu mobilnym).

## 7. Sprawdź dane Twojego dystrybutora, dane Opiekuna handlowego i sprzedażowego.

Wejdź do *Panelu Klienta* i wybierz *Dane dystrybutora*. Dane opiekunów dostępne są opcjonalnie.

 < Wróć do katalogu

**Panel klienta**

Dane konta

Dane dystrybutora

Promocje

Nowości

Informacje dla klienta

Ustawienia cen


Ustawienia stanów magazynowych

Twoje zgody

**Dane dystrybutora**

Carsen Auto Części

Adres: Krasne 9, 36-007 KRASNE k. Rzeszowa  
Kod dystrybutora: PRZ  
NIP: 527-025-36-01  
Kontakt: tel. 0 17 873 17 67-72

 < Wróć do katalogu

**Panel klienta**

Dane konta

Dane dystrybutora

Promocje

Nowości

Informacje dla klienta

Saldo

Zamówienia

Dokumenty

Ustawienia cen

Ustawienia stanów magazynowych




Twoje zgody

**Dane dystrybutora**




POLCAR Przedsiębiorstwo Produkcyjno-Handlowe Andrzej Senkowski

Adres: Wejnerta 19, 02-619 Warszawa  
Kod dystrybutora: PCA  
NIP: 5210445018  
Kontakt: tel 22 735 50 80, 22 735 50 72, 22 735 50 71

**Opiekun handlowy**

 **Mateusz**  
Tel.: 605   
E-mail: @polcar.com.pl

**Opiekun sprzedażowy**

 **Michał**  
Tel.: 22   
E-mail: @polcar.com.pl

Zdj.10. Dane dystrybutora i opcjonalnie opiekunów.



## 8. Wyszukiwanie części - jak szukać?

### A. Wyszukiwanie po marce i modelu samochodu:

#### a1. Wybierz > Markę



Zdj.11. Wybór marki.

#### a2. Wybierz > Model Uniwersalny



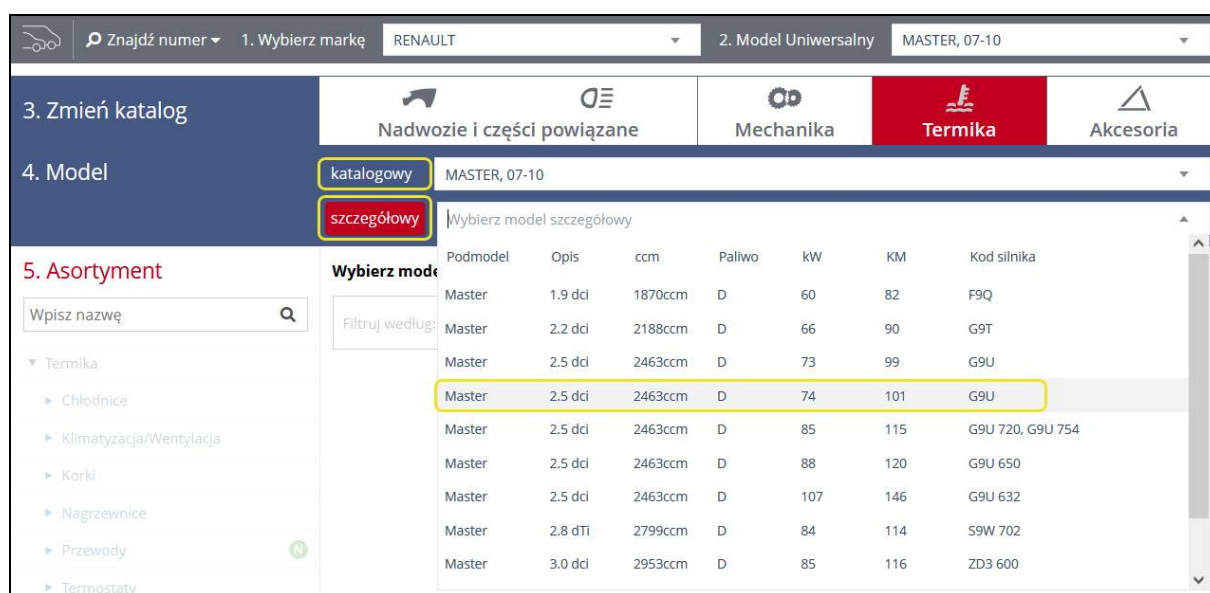
Zdj.12. Wybór modelu uniwersalnego.

### a3. Wybierz > Katalog



Zdj.13. Wybór katalogu.

### a4. W Katalogach Termika i Mechanika wskaż > Model katalogowy i model szczegółowy



Zdj.14. Wybór modelu katalogowego i szczegółowego.

a5. Wybierz Asortyment z listy poprzez kliknięcie na nazwę produktu lub wyszukaj jego nazwę, korzystając z pola wyszukiwania umieszczonego ponad listą.

The screenshot shows the Polcar B2B catalog interface. At the top, there are filters for '1. Wybierz markę' (RENAULT) and '2. Model Uniwersalny' (MASTER, 07-10). Below this, there are tabs for '3. Zmień katalog', '4. Model', and '5. Asortyment'. The '5. Asortyment' section shows a search for 'przew' with 2 results. The left sidebar lists categories like 'Termika', 'Chłodnice', 'Klimatyzacja/Wentylacja', 'Korki', 'Nagrzewnice', 'Przewody', 'Termostaty', 'Wentylatory/sprzęgła visco', and 'Zbiorniczki/czujniki'. The main area displays the product '5542PT-1 - Przewód chłodnicy powietrza (intercoolera)' with its specifications, price, and availability. The price is 71,81 / 88,33 zł (Netto/Brutto). The availability is 'Stan Polcar 19'. The product is added to the cart.

#### Zdj.15. Wybór asortymentu.


a6. Dla sprawdzenia wszystkich szczegółów części kliknij „Karta produktu” i poznaj: *Szczegóły części, Pasuje do:, Numery OE, Zamiennik / Części współpracujące, Zdjęcie poglądowe.* W zakładce *Zamienniki / Części współpracujące* możesz dodatkowo skorzystać z funkcji „dodaj do porównania” lub np. dodać część współpracującą bezpośrednio do koszyka.

The screenshot shows the product page for 'Przewód chłodnicy powietrza (intercoolera) 5542PT-1'. The page includes a large image of the part, a table of specifications, and a table of compatible parts. The 'Zamienniki / Części współpracujące' tab is selected. The table lists two compatible parts: 'W4-125070-S1' (Opaska zaciskowa stalowa) and 'W4-126080-S1' (Opaska zaciskowa stalowa). The prices are 3,73 / 4,59 zł and 3,95 / 4,86 zł respectively. The 'Dodaj do koszyka' button is highlighted.

#### Zdj.16. Karta produktu.


## B. Wyszukaj wg numeru Polcar, OE lub innego

b1. Kliknij w *Znajdź numer* (umieszczony pod głównym logo) i wpisz numer Polcar, OE lub inny. Następnie zatwierdź.



Zdj.17. Wyszukiwanie wg numerów części.

b.2. Przejrzyj wyniki wyszukiwania i korzystaj z dostępnych funkcji („Karta produktu”, „Dodaj do porównania”, „Dodaj do koszyka”).



Zdj.18. Wyniki wyszukiwania.



## 9. Jak modyfikować ustawienia cen dla swojego loginu?

Podczas pierwszego logowania otrzymasz możliwość sprawdzenia i wybrania spośród dostępnych dla Twojego loginu ustawień cenowych. W oknie *Ustawienia cen* (znajdziesz w *Panelu klienta* > *Ustawienia cen*) – zgodnie z predefiniowanym Profilem cenowym i uprawnieniami – zyskasz dostęp do skonfigurowania aktualizacji cenowych w dostępnych slotach.

### Konfiguracja aktualizacji cenowych do slotu cenowego w celu utworzenia cennika:

1. Wybierz slot (np. 3) i edytuj *Ustawienia* slotu/cennika.

**Panel klienta**

**Ustawienia cen**

W tym miejscu możesz zmodyfikować ceny tylko dla bieżącego loginu.

Rabat oraz narzut dla produktów z katalogu „Akcesoria” naliczany jest dla części, które nie występują w pozostałych katalogach. W przypadku kiedy część występuje w katalogu „Akcesoria” oraz w innym katalogu to przyjmuje rabat lub narzut przypisany do tego innego katalogu.

Rabat jest obliczany przed narzutem.

Profil: Podstawowy 3-kolumnowy **Aktywny**

ID	Szczegóły	Etykieta	Pokaż	Kolejność
1	Rodzaj: Dedykowane Nazwa pliku: Dedykowane681096_ Aktualizacja: 17 sierpnia 2022 04:25 CEST <b>Domyślny</b> <b>Ustawienia</b>	Dedykowane	<input checked="" type="checkbox"/>	1
2	Rodzaj: Detaliczne Nazwa pliku: NETTO_ Aktualizacja: 17 sierpnia 2022 04:52 CEST <b>Ustawienia</b>	Detaliczne	<input checked="" type="checkbox"/>	2
3	Rodzaj: Pozamagazynowe <b>⚠ Nie posiadasz uprawnień na ten rodzaj aktualizacji cenowej</b> <b>Ustawienia</b>	Pozamagazynowe	<input type="checkbox"/>	3

**Zapisz**

#### Zdj.19. Ustawienia cen.

2. W polu „Etykieta” wpisz nazwę, która odróżni cennik podczas prezentacji w Katalogu B2B.

**Ustawienia slotu cenowego #3**

Etykieta<sup>®</sup>  
**Sklep1**

Rodzaj ceny  
Dedykowane  
Detaliczne ASH  
**Dedykowane**  
Dowolne/Kazde (brak uprawnień)  
Detaliczne APH (brak uprawnień)  
Dystrybutora (brak uprawnień)  
Pozamagazynowe Valeo (brak uprawnień)  
Dedykowane Valeo (brak uprawnień)

Kategoria	Cena
Akcesoria	0.00
Mechanika	0.00
Termika	0.00
Nadwozie i części powiązane	0.00

Widoczność cen  
☒ Pokaż cenę netto  
☒ Pokaż cenę brutto

**Anuluj** **Zastosuj**

#### Zdj.20. Etykieta – nazwa cennika.

3. Wskaż „Rodzaj ceny” do slotu, np. Dedykowane.

W razie wątpliwości skontaktuj się z Opiekunem handlowym lub osobą, która nadała Ci dostęp i uprawnienia do Katalogu B2B.

Ustawienia slotu cenowego #3

Etykieta<sup>(1)</sup>  
Sklep1

Rodzaj ceny  
Dedykowane

Detaliczne ASH  
Dedykowane  
Dowolne/Kazde (brak uprawnień)  
Detaliczne APH (brak uprawnień)  
Dystrybutora (brak uprawnień)  
Pozamagazynowe Valeo (brak uprawnień)  
Dedykowane Valeo (brak uprawnień)

Akcesoria	0.00	0.00
Mechanika	0.00	0.00
Termika	0.00	0.00
Nadwozie i części powiązane	0.00	0.00

Widoczność cen  
☒ Pokaż cenę netto  
☒ Pokaż cenę brutto

Anuluj Zastosuj

Zdj.21. Wskazanie rodzaju ceny.

4. Jeśli jest to potrzebne ustaw przeliczniki (rabaty, narzut) dla slotu cenowego i kliknij „Zastosuj”. Pamiętaj, że zmodyfikowane tutaj ceny będą widoczne tylko na Twoim loginie.

Ustawienia slotu cenowego #3

Etykieta<sup>(1)</sup>  
Sklep1

Rodzaj ceny  
Dedykowane

Rabaty i narzuty

Zakres	Rabat (%)	Narzut (%)
Globalnie	0.00	50.00
Akcesoria	0.00	0.00
Mechanika	0.00	0.00
Termika	0.00	0.00
Nadwozie i części powiązane	0.00	0.00

Widoczność cen  
☒ Pokaż cenę netto  
☒ Pokaż cenę brutto

Anuluj Zastosuj

Zdj.22. Ustawienia rabatów i narzutów.



Jeśli w ramach jednego slotu równolegle funkcjonują ustawienia dla zawężonego asortymentu i Globalne, to wtedy uwzględniane są ustawienia szczegółowe dla zawężonego asortymentu np. Nadwozia..., a nie ustawienia Globalne. Zapisanie ustawień w następnym kroku utworzy nowy cennik. **Pamiętaj dla cenników o rodzaju innym niż „Dedykowane” Rabat naliczany jest przed Narzutem. W cenniku o rodzaju „Dedykowane” przeliczy się tylko Narzut.**

##### 5. „Zapisz” nowe Ustawienia cen.

Jeśli dokonane ustawienia powodują wyświetlanie komunikatów z wykrzyknikiem, wtedy ich zapisanie nie będzie możliwe. Wyświetlony zostanie poniższy komunikat.

**Ustawienia cen**

W tym miejscu możesz zmodyfikować ceny tylko dla bieżącego loginu.

Rabat oraz narzut dla produktów z katalogu „Akcesoria” naliczany jest dla części, które nie występują w pozostałych katalogach. W przypadku kiedy część występuje w katalogu „Akcesoria” oraz w innym katalogu to przyjmuje rabat lub narzut przypisany do tego innego katalogu.

Rabat jest obliczany przed narzutem.

Profil: Podstawowy 3-kolumnowy

Aktywny

ID		Etykieta	Pokaż	Kolejność
1	Rodzaj: Na... Aktualizacja: 17 sierpnia 2022 04:52 CEST		<input checked="" type="checkbox"/>	↑ ↓
2	Rodzaj: Detaliczne ASH Nazwa pliku: NETTO_5sztWolkaDetal_08_17_2_EEB9891438 Aktualizacja: 17 sierpnia 2022 04:52 CEST	Detaliczne	<input checked="" type="checkbox"/>	↑ ↓
3	Rodzaj: Dedykowane Nazwa pliku: Dedykowane681096_08_17_2_DB09DF3CA2 Aktualizacja: 17 sierpnia 2022 04:25 CEST	Dedykowane ⚠ Etykieta użyta więcej niż 1 raz	<input checked="" type="checkbox"/>	↑ ↓

Zapisz







⚠

Aby zapisać ustawienia, sloty oznaczone jako "Pokaż" muszą zostać poprawnie skonfigurowane. Zwróć uwagę na komunikaty z wykrzyknikiem.

Zamknij

Zdj.23. Zapis Ustawień cen i ich walidacja.

6. W celu przeglądania cen z nowego cennika wskaż go w kolumnie „Pokaż” check box-em i „Zapisz”. Możesz także określić kolejność prezentowania cenników w katalogu korzystając z funkcji „Kolejność”. Przesuwaj cenniki w górę lub w dół zmieniając kolejność ich prezentowania w Katalogu.

Profil: Podstawowy 3-kolumnowy					Aktywny
ID	Szczegóły	Etykieta	Pokaż	Kolejność	
1	Rodzaj: Dedykowane Nazwa pliku: Dedykowane681096_08_17_2_DB09DF3CA2 Aktualizacja: 17 sierpnia 2022 04:25 CEST <b>Domyślny</b> <b>Ustawienia</b>	Dedykowane	<input checked="" type="checkbox"/>	 	
2	Rodzaj: Detaliczne ASH Nazwa pliku: NETTO_5sztVolkaDetal_08_17_2_EEB9891438 Aktualizacja: 17 sierpnia 2022 04:52 CEST <b>Ustawienia</b>	Detaliczne	<input checked="" type="checkbox"/>	 	
3	Rodzaj: Dedykowane Nazwa pliku: Dedykowane681096_08_17_2_DB09DF3CA2 Aktualizacja: 17 sierpnia 2022 04:25 CEST <b>Ustawienia</b>	Sklep1	<input checked="" type="checkbox"/>	 	
<b>Zapisz</b>					

#### Zdj.24. Wskazanie cenników do prezentowania

7. Najpóźniej od następnego dnia aktualizacje cenowe zaczną się prezentować zgodnie z ustawieniami.

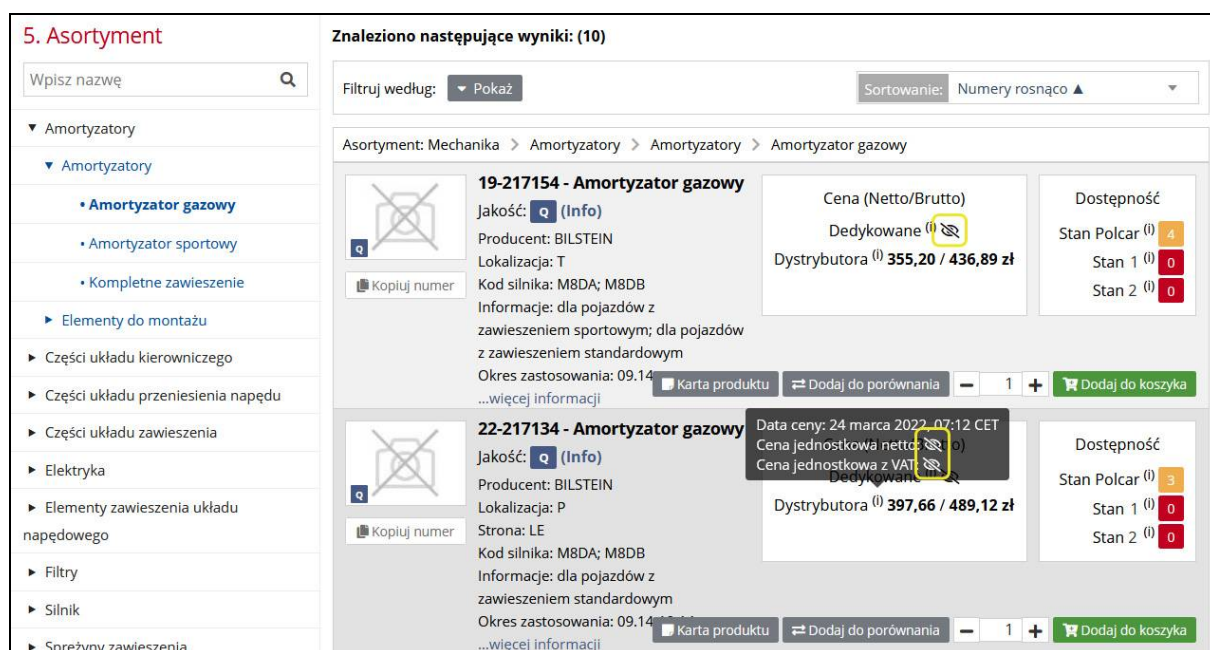
8. Jeśli chcesz skonfigurować nowy cennik powtórz czynności od 1 do 6 dla innego slotu, w którym chcesz zmienić/pokazać ustawienia cen.

## 10. Jak na chwilę wyłączyć widoczność cen wyjściowych mojej firmy?

Użyj znajdującej się na niebieskim pasku grafiki przypominającej „Oko”. Przekreślone „Oko” oznacza, że ceny wyjściowe nie będą widoczne np. gdybyś chciał zaprezentować cenę detaliczną Klientowi.



Zdj.25. Ukrycie cen wyjściowych.



Zdj.26. Niewidoczne ceny wyjściowe.

## 11. Jak szybko podejrzeć moje ceny wyjściowe?

Użyj znajdującej się na niebieskim pasku grafiki przypominającej „Oko”. Gdy „Oko” nie jest przekreślone, a dla cen ustawisz rabat lub narzut, najedź kursorem na „(i)” przy nazwie cennika (Zdj.28.) by wyświetlić informację o cenach wyjściowych sprzed zastosowania narzutu lub rabatu.



Zdj.27. Pokazanie cen.

## 5. Asortyment

Amortyzatory

Amortyzatory

Amortyzator gazowy

Amortyzator sportowy

Kompletne zawieszenie

Elementy do montażu

Części układu kierowniczego

Części układu przeniesienia napędu

Części układu zawieszenia

Elektryka

Elementy zawieszenia układu napędowego

Filtry

Silnik

Sprężyny zawieszenia

Znaleziono następujące wyniki: (10)

Filtruj według: Pokaż

Sortowanie: Numery rosnąco

Asortyment: Mechanika > Amortyzatory > Amortyzatory > Amortyzator gazowy

19-217154 - Amortyzator gazowy

Jakość: [\(i\)](#) [\(Info\)](#)

Producent: BILSTEIN

Lokalizacja: T

Kod silnika: M8DA; M8DB

Informacje: dla pojazdów z zawieszeniem sportowym; dla pojazdów z zawieszeniem standardowym

Okres zastosowania: 09.14

...więcej informacji

Kopiuje numer

Data ceny: 24 marca 2022, 07:12 CET

Cena jednostkowa netto: 335,09 zł

Cena jednostkowa z VAT: 412,16 zł

Dedykowana <sup>(i)</sup> 217,81 / 267,91 zł

Dystrybutora <sup>(i)</sup> 355,20 / 436,89 zł

Dostępność

Stan Polcar <sup>(i)</sup> 4

Stan 1 <sup>(i)</sup> 0

Stan 2 <sup>(i)</sup> 0

Karta produktu

Dodaj do porównania

- 1 +

Dodaj do koszyka

22-217134 - Amortyzator gazowy

Jakość: [\(i\)](#) [\(Info\)](#)

Producent: BILSTEIN

Lokalizacja: P

Strona: LE

Kod silnika: M8DA; M8DB

Informacje: dla pojazdów z zawieszeniem standardowym

Okres zastosowania: 09.14

...więcej informacji

Kopiuje numer

Cena (Netto/Brutto)

Dedykowana <sup>(i)</sup> 225,09 / 276,86 zł

Dystrybutora <sup>(i)</sup> 397,66 / 489,12 zł

Dostępność

Stan Polcar <sup>(i)</sup> 3

Stan 1 <sup>(i)</sup> 0

Stan 2 <sup>(i)</sup> 0

Karta produktu

Dodaj do porównania

- 1 +

Dodaj do koszyka

Zdj.28. Symbol (i) – prezentowanie cen wyjściowych.

## 12. Jak sprawdzić, z których magazynów pokazywane są dostępne produkty?

Przejdź do Panelu klienta > **Ustawienia stanów magazynowych**

W tej zakładce możesz włączyć lub wyłączyć prezentowanie stanów magazynowych dla tego Loginu w sytuacji posiadania dostępu do większej ilości magazynów. Potwierdź wybór poprzez kliknięcie przycisku Zapisz.

## Panel klienta

Dane konta

Dane dystrybutora

Promocje

Nowości

Informacje dla klienta

Saldo

Zamówienia

Dokumenty

Ustawienia cen

Ustawienia stanów magazynowych

Twoje zgody

### Ustawienia stanów magazynowych

Nazwa	Data aktualizacji	Pokaż
Stan Polcar	24 marca 2022, 07:10 CET	<input checked="" type="checkbox"/>
Stan 1	24 marca 2022, 07:13 CET	<input type="checkbox"/>
Stan 2	24 marca 2022, 07:12 CET	<input checked="" type="checkbox"/>

Zapisz

Zdj.29. Stany magazynowe.

IP.SP.8 Katalog internetowy B2B - pierwsze logowanie i dostępne funkcje (instrukcja dla Klientów); wersja 4.1

16

Państwa regionalny dystrybutor  
**DK LOGISTICS**  
 TWÓJ MOTO PARTNER  
 www.dk.moto-partner.com  
 tel. 501 282 362 - 58 671 16 80

**Polcar**



### 13. Sortowanie i filtrowanie wyników.

W celu przeprowadzenie sortowania wyników, wybierz jedną z dostępnych opcji po rozwinięciu możliwości w oknie „Sortowanie”.

The screenshot shows the '5. Asortyment' (5. Assortment) section. On the left is a sidebar with a search bar and a list of categories under 'Lusterka i ich części' (Mirrors and their parts). The main area displays 'Znaleziono następujące wyniki: (29)' (Found the following results: (29)). A dropdown menu 'Sortowanie: Numery rosnąco' (Sorting: Numbers increasing) is open, showing options like 'Numery malejąco', 'Jakości rosnąco', 'Jakości malejąco', 'Dostępność rosnąco', 'Dostępność malejąco', 'Cena rosnąco', and 'Cena malejąco'. Below the menu, three product cards are visible, each with a 'Kopiuje numer' (Copy number) button and a 'Dodaj do koszyka' (Add to cart) button. The products are external mirrors with different specifications and prices.

Zdj.30. Sortowanie wyników.

**Filtruj wyniki.** Rozwiń listę dostępnych filtrów poprzez kliknięcie *Pokaż/Ukryj* obok napisu „Filtruj według”. Korzystaj z dostępnych list filtrowania w celu zawężenia listy wyników.


The screenshot shows the '5. Asortyment' (5. Assortment) section. On the left is a sidebar with a search bar and a list of categories under 'Filtry' (Filters). The main area displays 'Znaleziono następujące wyniki: (12)' (Found the following results: (12)). A dropdown menu 'Filtruj według: Ukryj' (Filter by: Hidden) is open, showing options like 'Kod silnika', 'Jakość', 'Lokalizacja', 'Strona', and 'Producent'. Below the menu, two product cards are visible, each with a 'Kopiuje numer' (Copy number) button and a 'Dodaj do koszyka' (Add to cart) button. The products are cabin filters with different specifications and prices.

Zdj.31. Filtrowanie wyników.

## 14. Dodawanie do koszyka i zmienianie zamawianej ilości.

Będąc na liście produktów, wybierz produkt, w celu zmiany zamawianej ilości użyj „+” lub „-”. Wybraną ilość, tą którą chcesz zamówić, zatwierdź przyciskiem „Dodaj do koszyka”.

Asortyment: Mechanika > Układy zasilania powietrzem > Turbosprężarki > Turbosprężarka



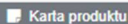
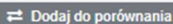

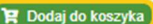
**TBS0063 - Turbosprężarka**  
Opłata dodatkowa (netto) 280 PLN  
Jakość: PJ (Info)  
Producent: EU  
Kod silnika: K9K 722  
Opis: Turbosprężarka z kompletem uszczelek  
Okres zastosowania: 06.03-05.06  
...więcej informacji

Kopiuj numer

Cena (Netto/Brutto)  
Dedykowane <sup>(i)</sup> 759,60 / 934,31 zł  
Dystrybutora <sup>(i)</sup> 844,00 / 1 038,12 zł

Rozwiń

Dostępność  
Stan Polcar <sup>(i)</sup> 2




Czynność dodania do Koszyka potwierdzi wyświetlenie okna, w którym możliwe jest dodanie do Koszyka części współpracujących z zamawianą (jeśli takie występują). Jeśli chcesz dodać np. 3 sztuki części współpracującej – wtedy kliknij na podświetlony na zielono koszyk 3-krotnie.

**Dodano część do koszyka** X




**Dodana część**  
Numer: 1316FL-1  
Nazwa: Nadkole antykorozyjne  
Ilość: 1

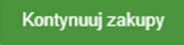

**Dodaj do koszyka część powiązaną**

**- Druga strona**

Numer	Nazwa	Producent	Cena (Netto/Brutto)	
1316FP-1	Nadkole antykorozyjne		30,21 / 37,16 zł	  

**- Część współpracująca**

Numer	Nazwa	Producent	Cena (Netto/Brutto)	
ZDN1316	Zestaw spinek nadkola		10,91 / 13,42 zł	  

Zdj.32. Dodawanie produktów do koszyka.

Zamawianą ilość w razie potrzeby możesz następnie zmodyfikować w Koszyku. Tam także zaktualizujesz informację o stanie produktów zawartych w koszyku klikając w „Sprawdź dostępność on-line”.



## 15. Składanie zamówień.

### Jak wysłać zamówienie i zapisać kopie wysłanego z koszyka zamówienia na własnym dysku?

Przejdź do *Koszyka* w celu złożenia zamówienia. Przejrzyj listę produktów, sprawdź dostępność on-line (sprawdza bieżącą dostępność), ewentualnie skoryguj ilości lub usuń produkty z listy. Przed wysłaniem zamówienia możesz także zapisać je na swoim dysku, dla pewności – w tym celu wybierz przycisk „Zapisz w formacie eCar”.

Następnie zamów wszystkie części znajdujące się w *Koszyku* klikając w przycisk „Zamów wszystkie” lub zaznacz te części, które chcesz zamówić w tym momencie i kliknij w przycisk „Zamów zaznaczone”.

**Nazwa dystrybutora** **Polcar** Autoryzowana Sieć Handlowa **B2B beta** MENU PORÓWNIANIA (2) KOSZYK (30) KONTAKT

**Koszyk**

Nie zwlekaj z zamówieniem - dodanie produktów do koszyka nie oznacza rezerwacji.

Lista produktów (16) Lista produktów tylko na zamówienie (bez możliwości zwrotu) (0)

**1323FL-1 - Nadkole antykorozyjne**  
Jakość: **ZJ** (Info)  
Informacje: ABS+PCW  
Lokalizacja: P  
Strona: LE  
...więcej informacji

Cena (Netto/Brutto)  
Dedykowane (1) 22,11 / 27,20 zł  
Dystrybutora (1) 32,17 / 39,57 zł  
Rozwiń

Dostępność towaru nie uległa zmianie - umówienie  
Data aktualizacji: 12 lipca 2022 17:18 CEST  
Stan Polcar (1) >20 ✓

Ilość sztuk 12  
Ilość pozycji 16

Wartość koszyka Netto 1 366,76 zł  
Wartość koszyka Brutto 1 681,11 zł  
Wartość koszyka bez narzutu Netto 1 051,35 zł  
Wartość koszyka bez narzutu Brutto 1 293,16 zł

☒ ☒ ☐

**1323FL1Q - Nadkole antykorozyjne**  
Jakość: **ZJ** (Info)  
Producent: POLCAR  
Informacje: polietylen (PE)  
Lokalizacja: P  
Strona: LE  
...więcej informacji

Cena (Netto/Brutto)  
Dedykowane (1) 26,83 / 33,00 zł  
Dystrybutora (1) 38,33 / 47,15 zł  
Rozwiń

Dostępność  
Stan Polcar (1) >20 ✓

**130724-1 - Belka dolna pasa przedniego**  
Jakość: **PJ** (Info)  
Podmodel: 5 cylindrów  
Informacje: dół  
Lokalizacja: P  
...więcej informacji

Cena (Netto/Brutto)  
Dedykowane (1) 93,11 / 114,52 zł  
Dystrybutora (1) 133,01 / 163,60 zł  
Rozwiń

Dostępność  
Stan Polcar (1) >20 ✓

☐

**Pracuj z koszykiem**  
Sprawdź dostępność online  
Zamów wszystko  
Zamów zaznaczone  
Generuj PDF do wysyłki e-mailem  
Wgraj z pliku w formacie eCar  
Zapisz w formacie eCar  
Wróć do katalogu

Zdj.33. Koszyk. Sprawdzanie dostępności on-line, zamawianie.

W następnym oknie wskaż niezbędne, dodatkowe informacje jak np. adres spośród zdefiniowanych, ewentualnie dopisz informacje w polach opcjonalnych i potwierdź zamówienie poprzez naciśnięcie „Wyślij zamówienie”.

### Składanie zamówienia

#### Zapis zamówienia

Wysyłasz zamówienie do

Wólka

Tryb zamówienia

Standardowe

Adres **Wymagane**

Numer własny zamówienia

Symbol rachunku

Uwagi

Podsumowanie

Ilość sztuk	4
Ilość pozycji	2
<b>Wartość koszyka Netto</b>	67,72 zł
<b>Wartość koszyka Brutto</b>	83,30 zł

➔ Wyślij zamówienie

⬅ Wróć do koszyka

#### Lista produktów

Numer	Nazwa	Ilość	Cena jednostkowa		Wartość	
			Netto	Brutto	Netto	Brutto
ASF2540	Filtr kabinowy	2	14,67 zł	18,04 zł	29,34 zł	36,09 zł
BS1987432079	Filtr kabinowy	2	19,19 zł	23,60 zł	38,38 zł	47,21 zł

Zdj.34. Składanie zamówienia.

## 16. Przeglądanie zamówień.

*Jak sprawdzić status zamówionych towarów w Zamówieniach? Jak sprawdzić statusy zamówień z innych loginów dla mojego numeru klienta?*

Przejdź do Panelu klienta > **Zamówienia**

Określ zakres dat dla zamówień, które chcesz przejrzeć. Wybierz „Zamówienia historyczne” lub „Zamówienia bieżące”. Następnie wskaż zamówienie z listy i kliknij „Szczegóły”.

Jeśli posiadasz przypisane uprawnienia do przeglądania wszystkich zamówień dla numeru klienta, który masz przypisany w Polcar – zaznacz check box przy „Pokazuj zamówienia z innych loginów klienta nr ...”.

**Panel klienta**

- Dane konta
- Dane dystrybutora
- Promocje
- Nowości
- Informacje dla klienta
- Saldo
- Zamówienia**
- Dokumenty
- Ustawienia cen
- Ustawienia stanów magazynowych
- Twoje zgody

**Zamówienia**

Typ: Zamówienia historyczne Filtruj po numerze zamówienia: 1 września 2021 - 30 października 2021

☒ Pokazuj zamówienia z loginu PCA9 ☒ Pokazuj wszystkie zamówienia z numeru klienta 9 Odśwież

Numer	Numer własny	Uwagi	Stan	Zamawiający	Login	Data wystawienia	Akcje
<b>33.M9/2021</b>	?	BRAMA	Przekazano do Nemesis i dodano do koszyka			2 września 2021	<b>Szczegóły</b>
Numer części	Nazwa części	Ilość zamówiona	Ilość zrealizowana	Uwagi pozycji			
1085149	Spinka boczka tapicerskiego	2	2 ✓				
2080205A	Kolek rozporowy	2	2 ✓				
2085138	Kolek rozporowy	2	2 ✓				
500337-K	Wahacz	1	1 ✓				
9042WB-6	Wkład bagażnika	1	1 ✓				
A-150T	Łącznik stabilizatora	2	2 ✓				
S020257	Mocowanie amortyzatora	2	2 ✓				
S030002	Komplet osłon i odbojów	1	1 ✓				
S11-1003	Filtr kabinowy z węglem aktywnym	1	1 ✓				
S70-1055	Klocki hamulcowe	1	1 ✓				
S70-1500	Klocki hamulcowe	1	1 ✓				
ST615020	Sprężyna	2	2 ✓				
<b>34.M9/2021</b>	?	UWAGA BRAMA	Przekazano do Nemesis i dodano do koszyka			2 września 2021	<b>Szczegóły</b>

Zdj.35. Przeglądanie zamówień.

## 17. Przeglądanie salda płatności – dostępne opcjonalnie.

Wymaga nadania uprawnień w oparciu o dokument podpisany przez osobę upoważnioną w Twojej firmie i przypisanych do Twojego loginu przez Handlowca Dystrybutora Polcar. Zapytaj o dokument Handlowca.

Przejdź do Panelu klienta > **Saldo**. Sprawdź, które dokumenty wymagają zapłaty.

**Panel klienta**

Dane konta

Dane dystrybutora

Promocje

Nowości

Informacje dla klienta

**Saldo**

Zamówienia

Dokumenty

Ustawienia cen

Ustawienia stanów magazynowych

Twoje zgody

**Saldo**

Typ: Wszystkie kwoty niezapłacone

Filtruj po numerze dokumentu

Eksportuj do Excela

Numer dokumentu	Data płatności	Wartość	Kwoty do rozliczenia	Waluta	Dni po terminie
114212/2121/FV	17 sierpnia 2021	7972,97	7972,97	PLN	0
114425/2121/FV	17 sierpnia 2021	5376,03	5376,03	PLN	0
114426/2121/FV	17 sierpnia 2021	17 964,59	17 964,59	PLN	0
114828/2121/FV	18 sierpnia 2021	4223,33	4223,33	PLN	0
114832/2121/FV	18 sierpnia 2021	1763,97	1763,97	PLN	0
114837/2121/FV	18 sierpnia 2021	4028,16	4028,16	PLN	0
114867/2121/FV	18 sierpnia 2021	3441,42	3441,42	PLN	0
114890/2121/FV	18 sierpnia 2021	2726,14	2726,14	PLN	0
115002/2121/FV	18 sierpnia 2021	9886,44	9886,44	PLN	0
115026/2121/FV	18 sierpnia 2021	15 205,63	15 205,63	PLN	0

<< < 1 2 3 4 5 6 7 8 9 10 > >>

Strona 1/31

Ilość dokumentów: 306  
Wartość dokumentów: 13 395,39 zł  
Kwota do rozliczenia: 13 395,39 zł

Zdj.36. Saldo płatności.

## 18. Dokumenty – przeglądanie – dostępne opcjonalnie.

Wymaga nadania uprawnień w oparciu o dokument podpisany przez osobę upoważnioną w Twojej firmie. Zapytaj o dokument Handlowca nadającego uprawnienia do Katalogu.

Przejdź do Panelu klienta > **Dokumenty**.

Pobieraj dokumenty (faktury i korekty) z wybranego zakresu dat.

**Panel klienta**

- Dane konta
- Dane dystrybutora
- Promocje
- Nowości
- Informacje dla klienta
- Saldo
- Zamówienia
- Dokumenty**
- Ustawienia cen
- Ustawienia stanów magazynowych
- Twoje zgody

### Dokumenty

Typ: 

Faktura VAT  
Faktura VAT  
Faktura korygująca  
Faktura Exportowa

Filtruj po numerze dokumentu

1 września 2021 - 31 października 2021

Odśwież

b2b	Data wystawienia	Wartość Netto	Wartość Brutto	Waluta	Akcje
127870/2121/FV	13 września 2021	314,6	386,96	PLN	<b>Pokaż</b>
127632/2121/FV	13 września 2021	4181,46	5143,2	PLN	<b>Pokaż</b>
127590/2121/FV	13 września 2021	30 216,11	37 165,82	PLN	<b>Pokaż</b>
127518/2121/FV	13 września 2021	3327,4	4092,7	PLN	<b>Pokaż</b>
127461/2121/FV	13 września 2021	634,49	780,42	PLN	<b>Pokaż</b>
127424/2121/FV	13 września 2021	4268,27	5249,97	PLN	<b>Pokaż</b>
127418/2121/FV	13 września 2021	1945,99	2393,57	PLN	<b>Pokaż</b>
127401/2121/FV	13 września 2021	1816,37	2234,14	PLN	<b>Pokaż</b>
127396/2121/FV	13 września 2021	888,19	1092,47	PLN	<b>Pokaż</b>
127346/2121/FV	13 września 2021	2854,6	3511,16	PLN	<b>Pokaż</b>

<< < 1 2 3 > >>

Strona 1/3

Zdj.37. Przeglądanie dokumentów.

## 19. Nowości, Promocje i inne.

Informacje dla klientów takie jak: *Nowości, Promocje* i inne – także znajdziesz w *Panelu Klienta*.

**Panel klienta**

Dane konta

Dane dystrybutora

Promocje

Nowości

Informacje dla klienta

Saldo

Zamówienia

Dokumenty

Ustawienia cen

Ustawienia stanów magazynowych

Twoje zgody

**Nowości**

Przewody układu chłodzenia

Fabrycznie nowe rdzenie turbosprężarek

System monitorowania ciśnienia w oponach TPMS

Uniwersalne części klimatyzacji

Materiały do obsługi i naprawy kół

Podnośniki szyb i zestawy naprawcze

MAHLE - elementy układu klimatyzacji

Przewody układu chłodzenia

Opaski zaciskowe ze stali nierdzewnej

Turbosprężarki hybrydowe

**ROZSZERZENIE OFERTY**

Przewody układów chłodzenia

Teraz w ofercie dostępnych jest już **ponad 500 referencji przewodów**:

- chłodnic wody,
- chłodnic powietrza (intercoolerów),
- ssących,
- nagrzewnic.

Wielomateriałowa technologia wykonania oparta na wysokowydajnych związkach elastomerowych sprawia, że zapewniają wysoką odporność na:

- uszkodzenia mechaniczne,
- degradację elektrochemiczną,
- zanieczyszczenia substancjami olejowymi,
- przegrzewanie.

Zdj.38. Informacje o nowościach, promocjach i innych dla klienta.

Zapraszamy do korzystania z wersji B2B katalogu online Polcar.



**58 671-16-80    501-282-362**

**ul. Grunwaldzka 51, 84-230 Rumia**

**www.dk.moto-partner.com**

**www.fb.com/DKLogisticsRumia**



## Indeks zdjęć

Zdj.1. Email z loginem i linkiem do ustanowienia silnego hasła. ....	1
Zdj.2. Aktywacja konta i ustanowienie hasła. ....	2
Zdj.3. Przyciski logowania.....	2
Zdj.4. Twoje zgody .....	3
Zdj.5. Elementy wyróżniające wygląd strefy zalogowania.....	3
Zdj.6. Informacja o Loginie. ....	4
Zdj.7. Dane klienta i dane konta. ....	4
Zdj.8. Przycisk "zaloguj" w Menu głównym. ....	5
Zdj.9. Przycisk "zaloguj" w stopce strony. ....	5
Zdj.10. Dane dystrybutora i opcjonalnie opiekunów. ....	6
Zdj.11. Wybór marki. ....	7
Zdj.12. Wybór modelu uniwersalnego. ....	7
Zdj.13. Wybór katalogu. ....	8
Zdj.14. Wybór modelu katalogowego i szczegółowego. ....	8
Zdj.15. Wybór asortymentu. ....	9
Zdj.16. Karta produktu .....	9
Zdj.17. Wyszukiwanie wg numerów części. ....	10
Zdj.18. Wyniki wyszukiwania. ....	10
Zdj.19. Ustawienia cen. ....	11
Zdj.20. Etykieta – nazwa cennika .....	11
Zdj.21. Wskazanie rodzaju ceny .....	12
Zdj.22. Ustawienia rabatów i narzutów. ....	12
Zdj.23. Zapis Ustawień cen i ich walidacja. ....	13
Zdj.24. Wskazanie cenników do prezentowania .....	14
Zdj.25. Ukrycie cen wyjściowych. ....	15
Zdj.26. Niewidoczne ceny wyjściowe. ....	15
Zdj.27. Pokazanie cen. ....	15
Zdj.28. Symbol (i) – prezentowanie cen wyjściowych .....	16
Zdj.29. Stany magazynowe.....	16
Zdj.30. Sortowanie wyników .....	17
Zdj.31. Filtrowanie wyników. ....	17
Zdj.32. Dodawanie produktów do koszyka. ....	18
Zdj.33. Koszyk. Sprawdzanie dostępności on-line, zamawianie. ....	19
Zdj.34. Składanie zamówienia .....	20
Zdj.35. Przeglądanie zamówień. ....	21
Zdj.36. Saldo płatności .....	22
Zdj.37. Przeglądanie dokumentów. ....	23
Zdj.38. Informacje o nowościach, promocjach i innych dla klienta. ....	24